e-license ЭЛЕКТРОННОЕ ЛИЦЕНЗИРОВАНИЕ РЕСПУБЛИКИ КАЗАХСТАН

ИНСТРУКЦИЯ

Импорт/экспортқа лицензия алу үшін өтініш жіберу

Әрекеттің реттілігі

1. «Кіру» сілтемесіне басыңыз.

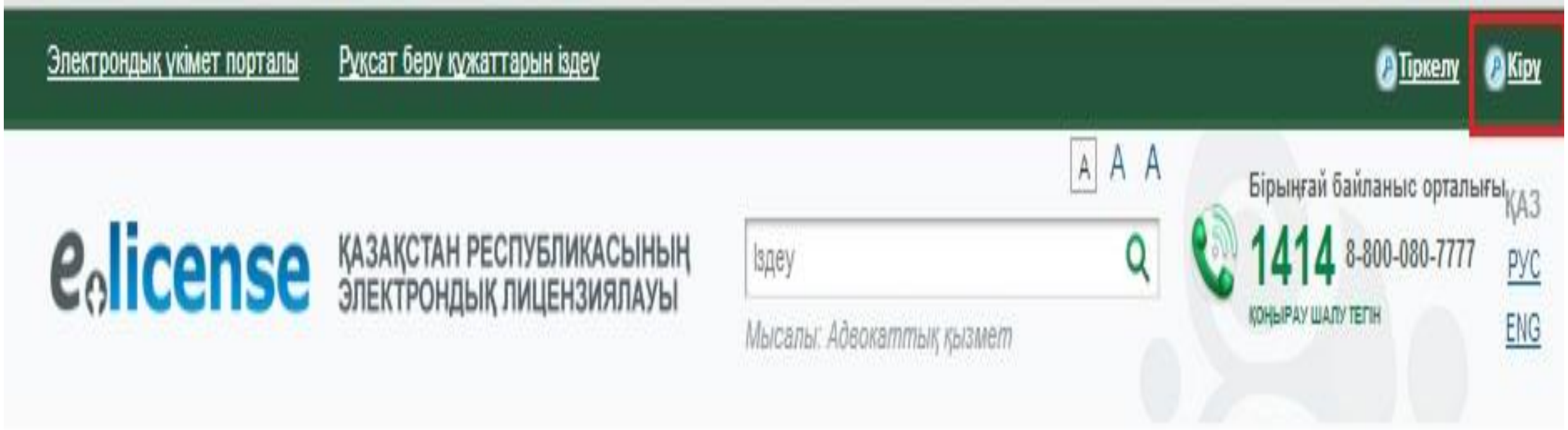

2. Бұдан әрі тиісті терезеде тіркелген кезде берілген парольді енгізіңіз және деректерді растаңыз.

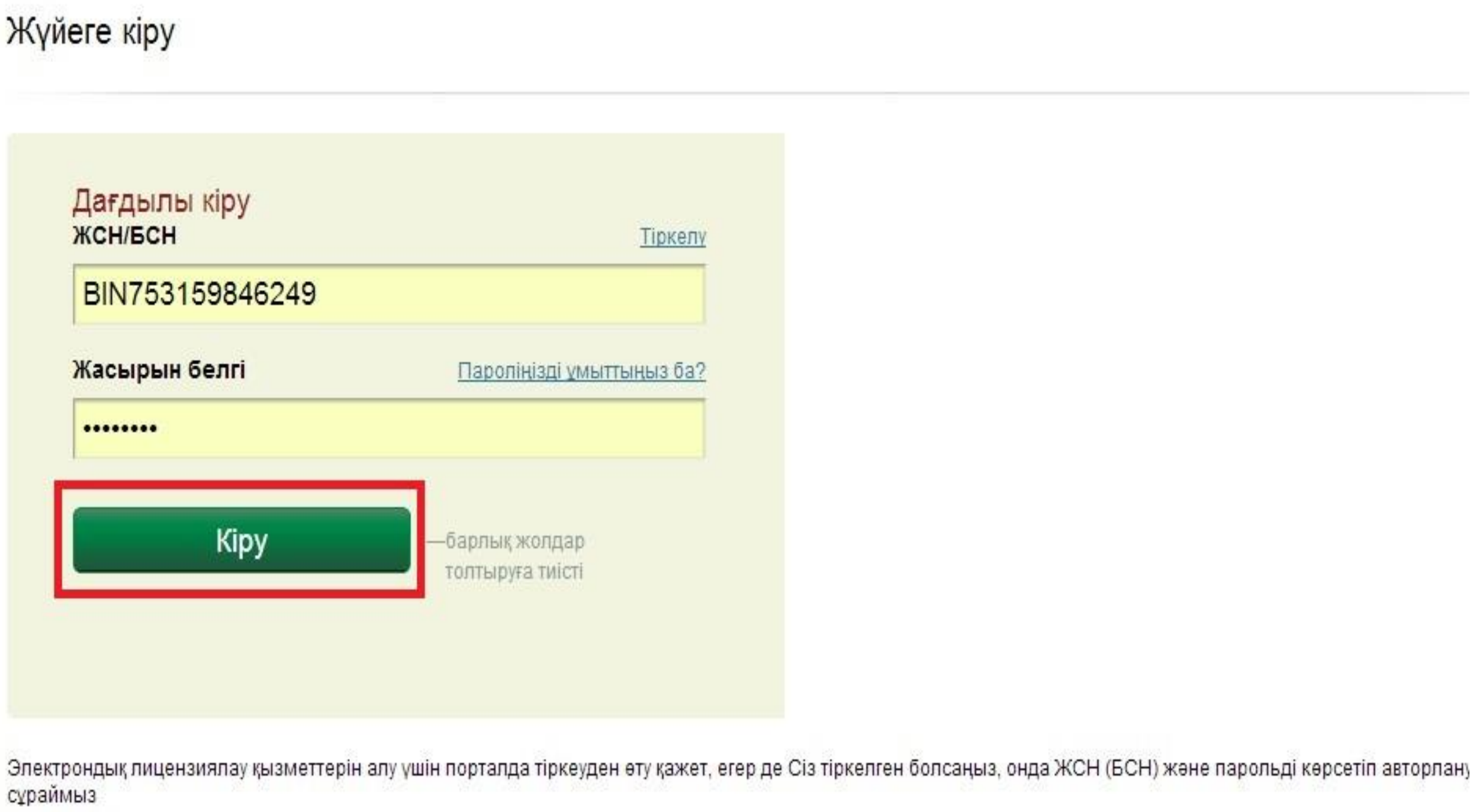

3. Авторландыру ойдағыдай өткен жағдайда порталдың басты бетінде өтініш берушінің тегі және аты, немесе ұйымның атауы көрсетіледі.

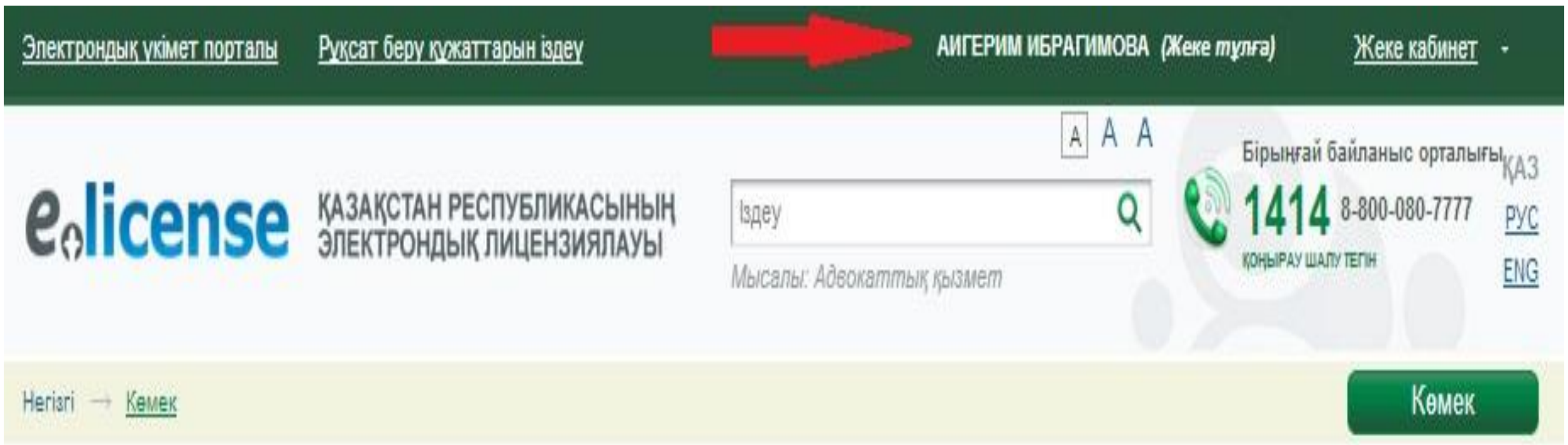

Өтініш беру:

1. Тауарлардың жеке түрлерін импорттауға/экспорттауға лицензияны беру туралы өтінішті беру үшін, басты беттегі "Тауарлар экспорты және импорты" салымын таңдау қажет.

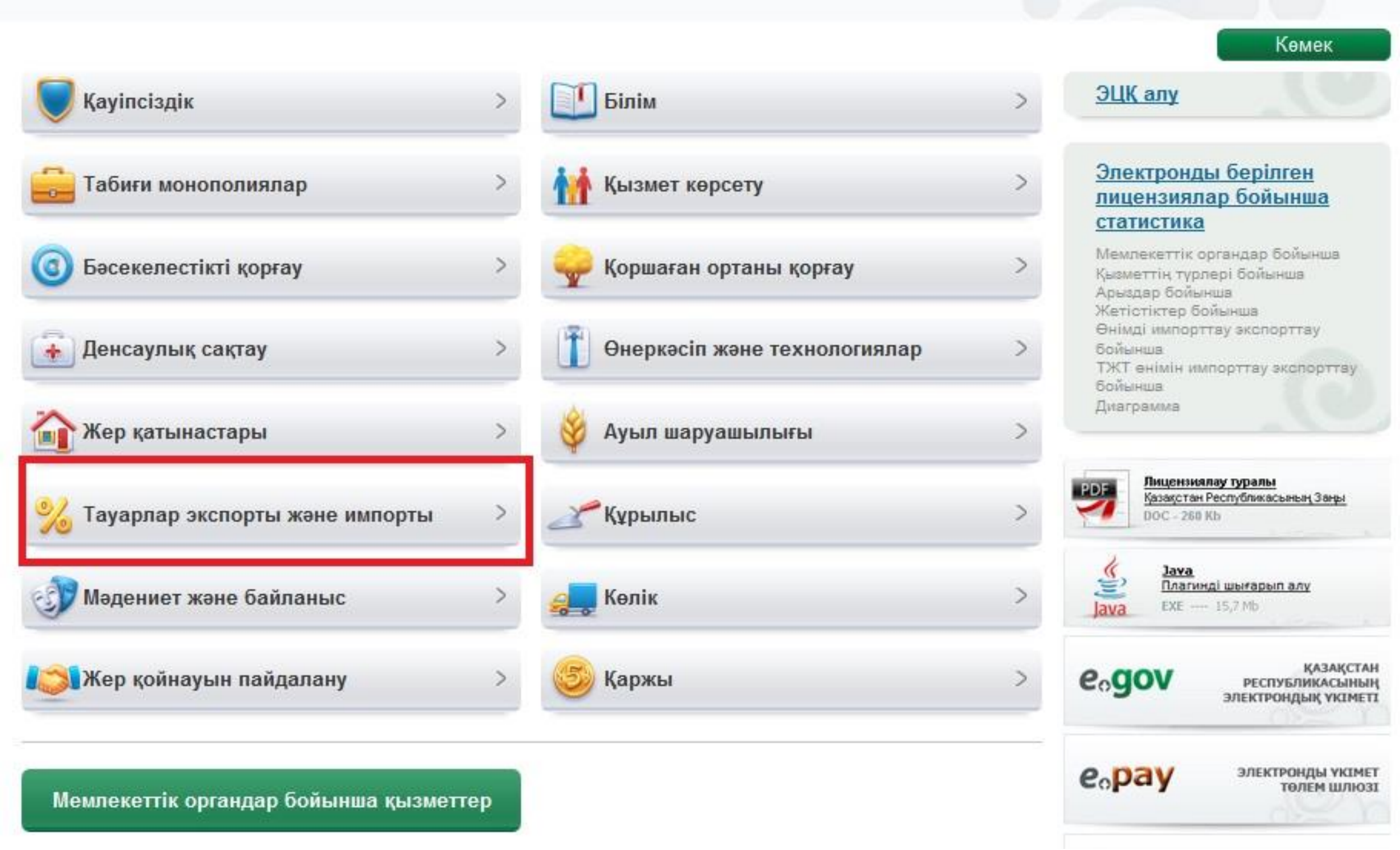

2.Тауардың ауыстыру бағытын таңдағаннан кейін, тауардың ауысу бағытын таңдау беті бейнеленеді. Бағытты таңдаңыз.

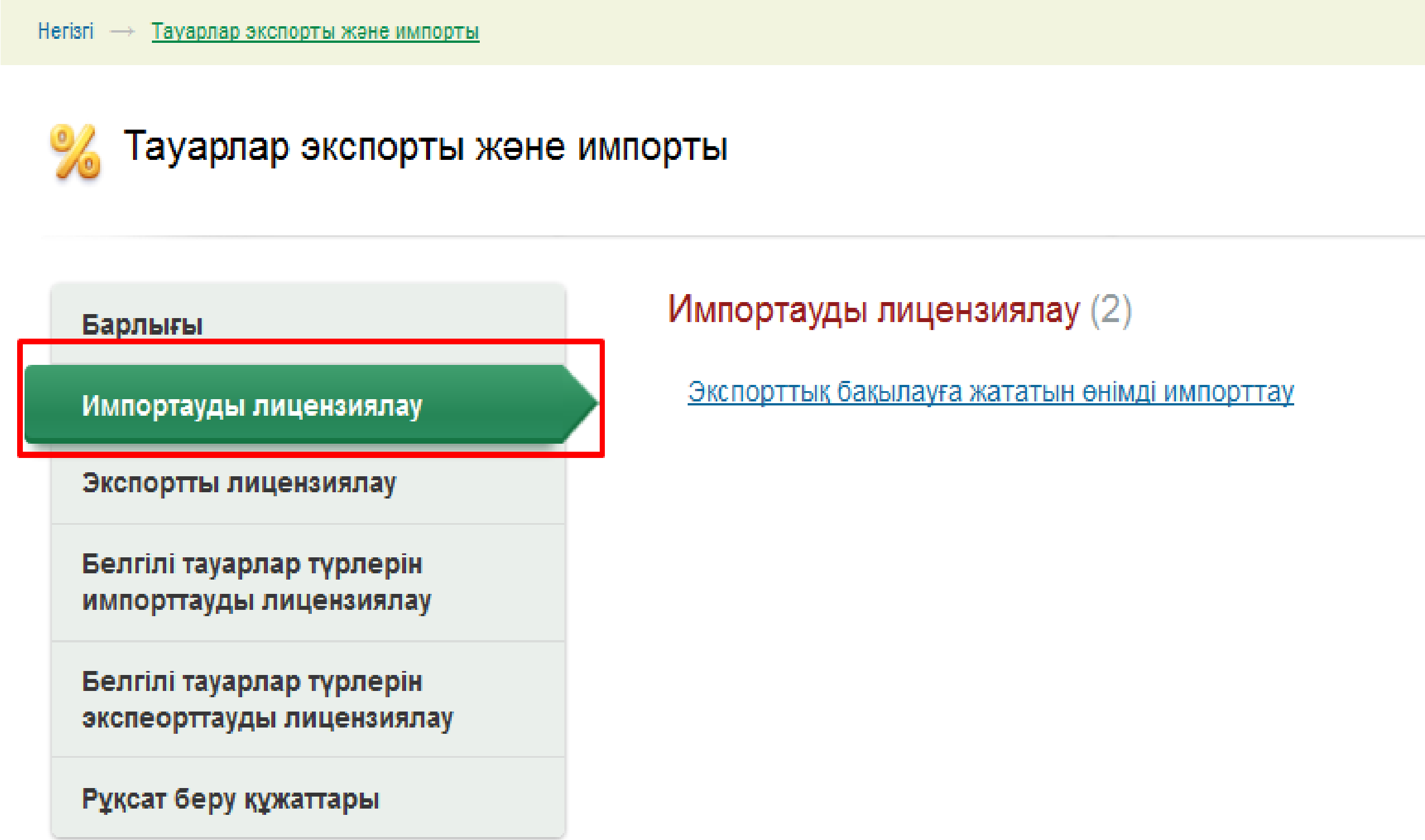

3. Қажетті құжаттардың тізімімен танысыңыз және "Қызметке онлайн тапсырыс беру" батырмасына басыңыз .

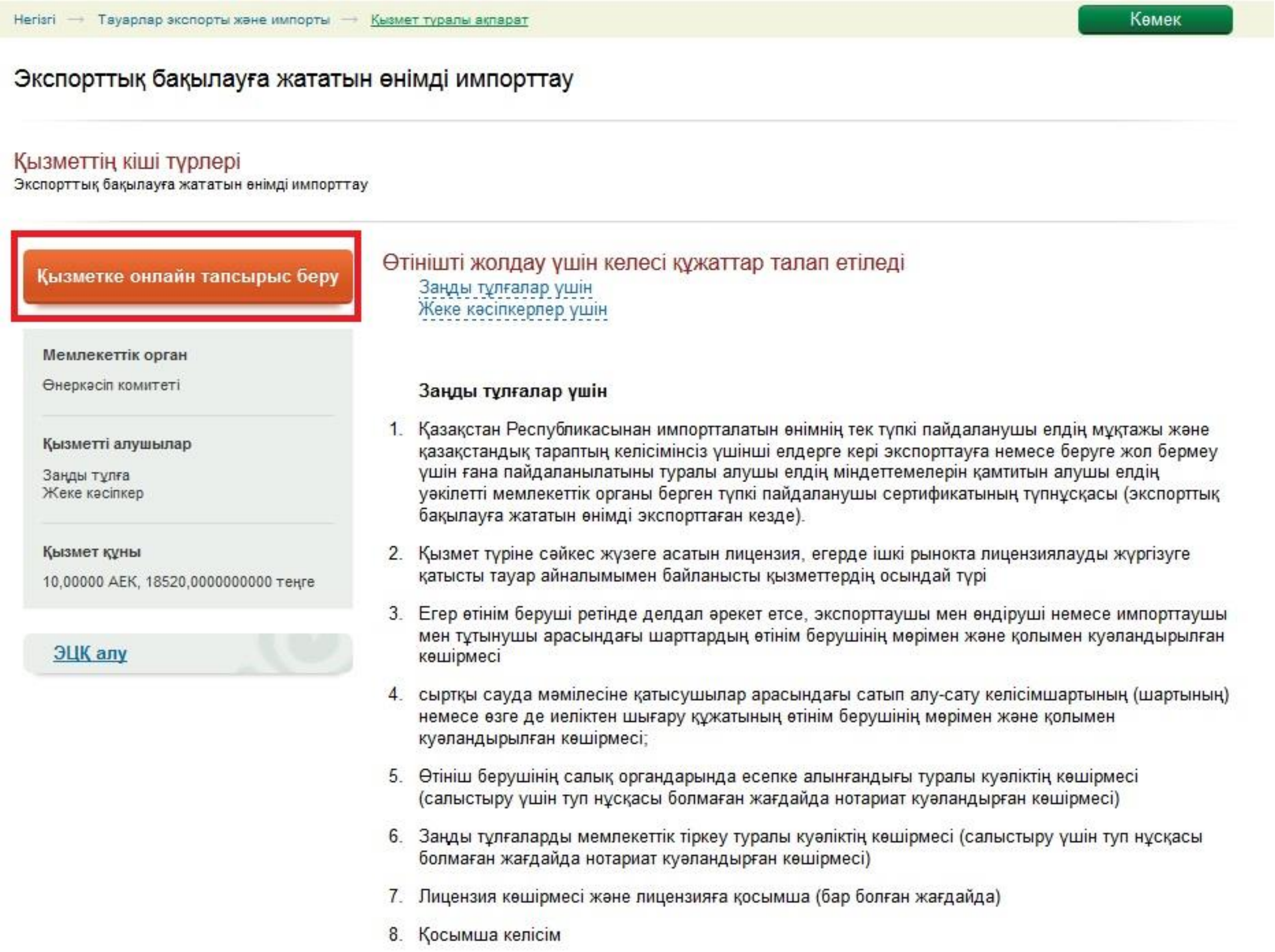

Қажетті мемлекеттік мекемені таңдау қажет:

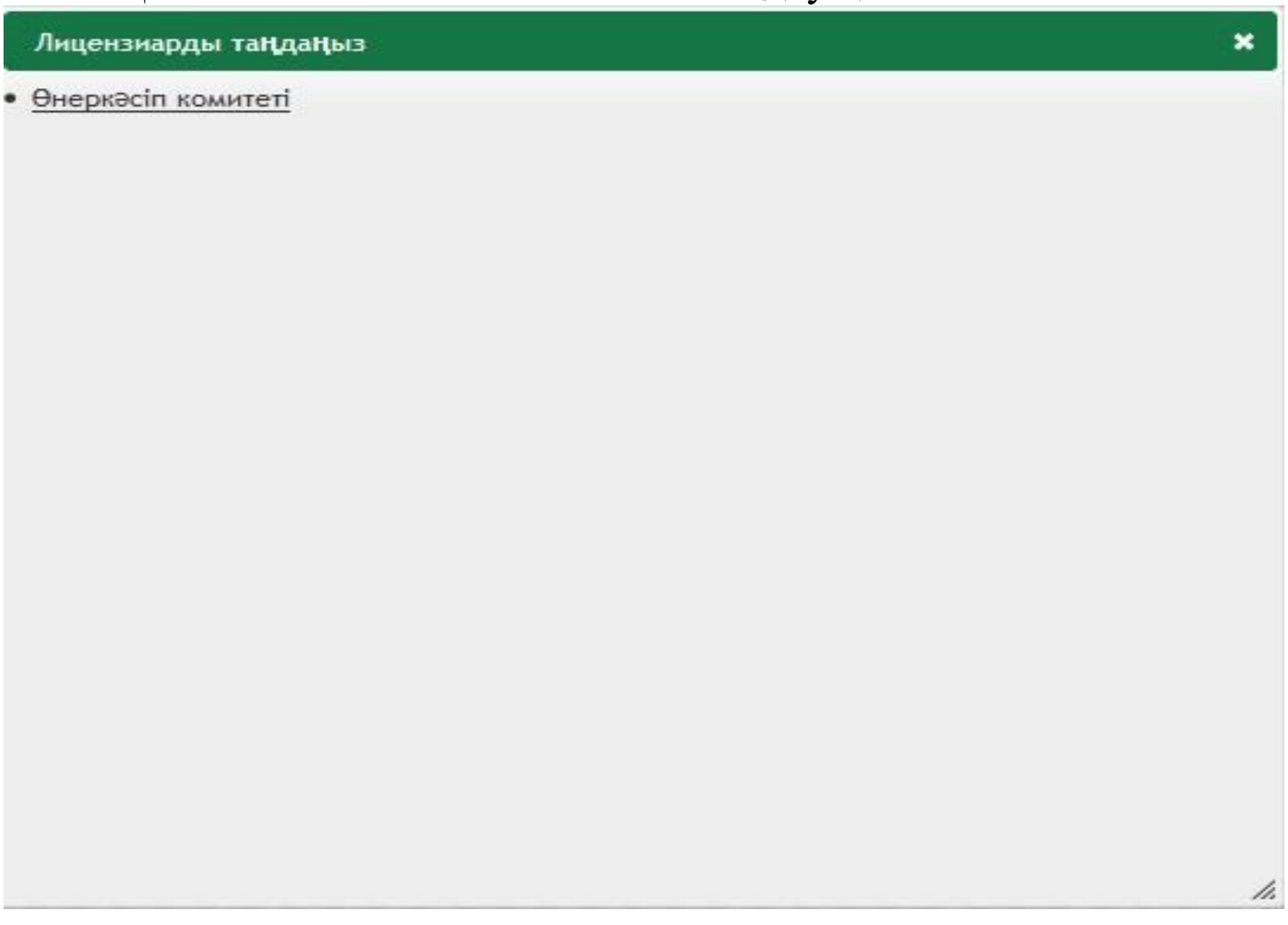

4. «Келісім туралы мәлімет» бетінде аланды қолмен және анықтамалықтан көшіріп толтыру қажет. "Әрі қарай" батырмасына басыңыз.

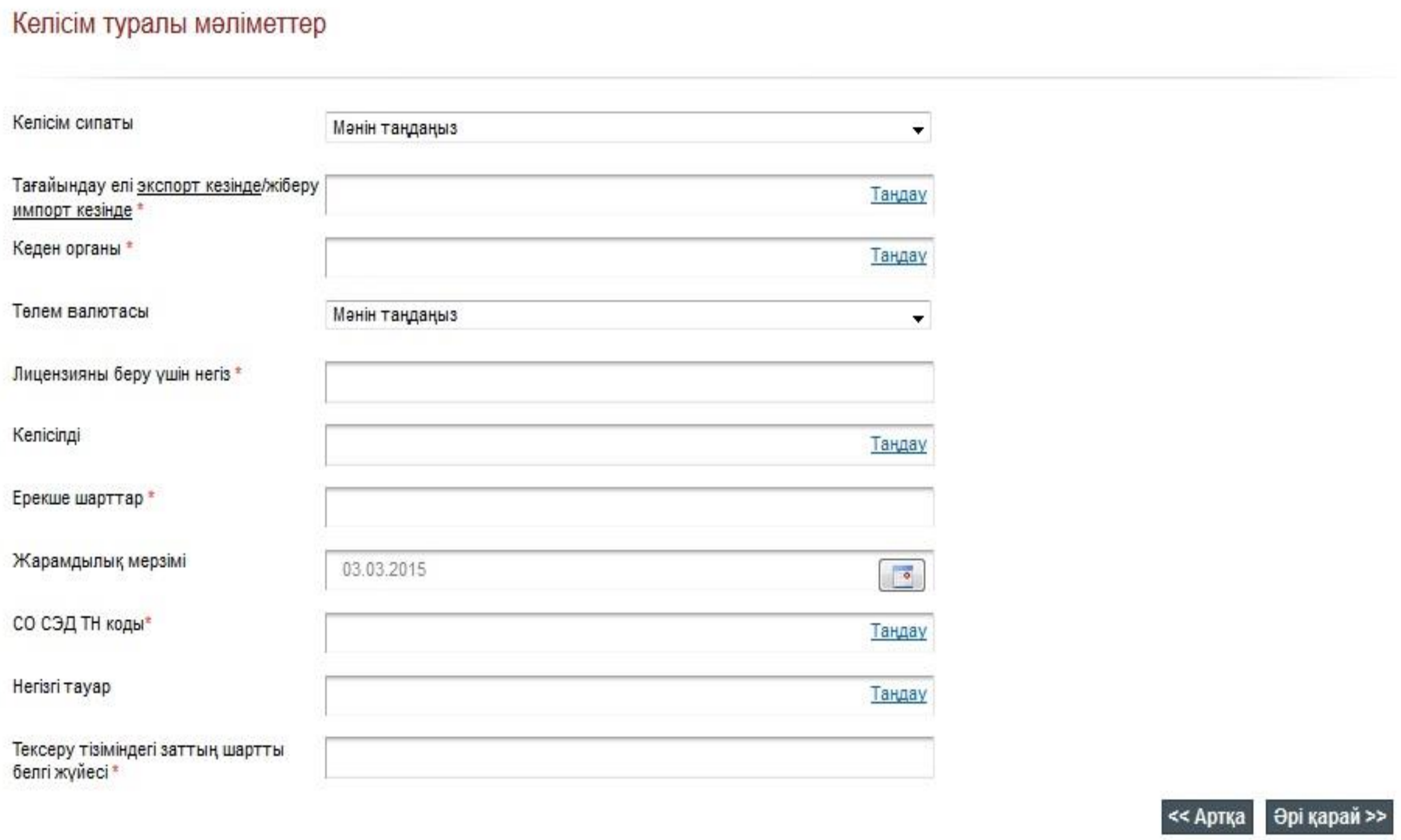

"Әрі қарай" батырмасына басыңыз.

5. «Мәмілеге қатысушылар» бетінде аланды басыңыз. Жазбаны қосу үшін «Қосу» батырмасын қолданыңыз, егер жазбаны қате енгізсеңіз, онда батырманы жойыңыз.

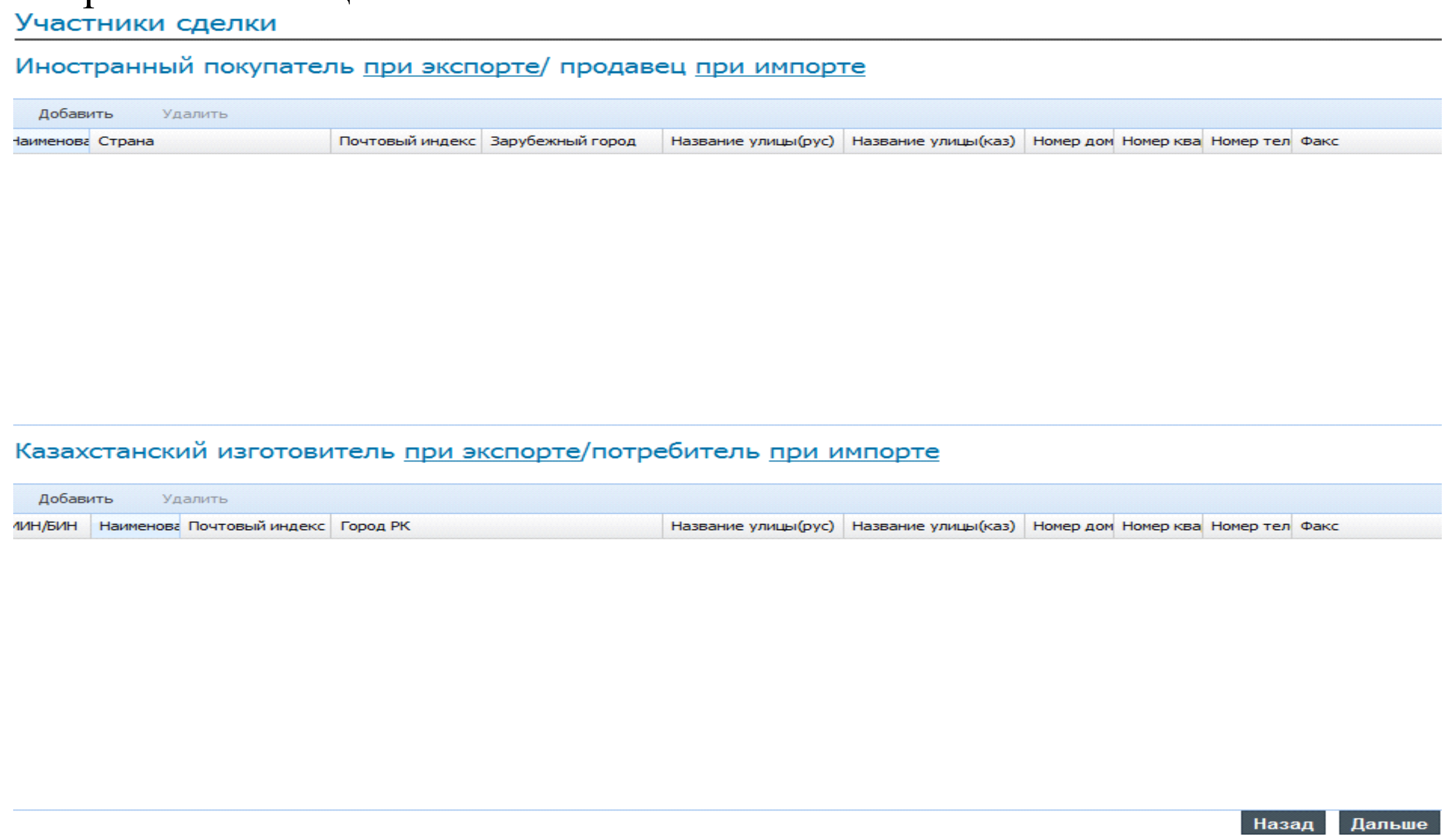

"Әрі қарай" батырмасына басыңыз.

6. «Жеке деректерді толтырыңыз» келесі бетінде талап етілетін аландарды толтырыңыз. «Сіз шағын кәсіпкерліктің субъектісі болып табыласыз ба?» және «Сіз ЖК болып табыласыз ба?» аландарын анықтамалықтан «иә» немесе «жоқ» мәндерімен толтырыңыз. «Казақстан қаласы» аланын анықтамалықтан алынған мәнімен толтырыңыз. Басқа аландар алдын ала пайдаланушының профайлынан толтырылған. Қажетінше, оларды алып тастауға және жаңа деректермен толтыруға болады.

Көмек

Жеке деректерді толтырыңыз

Сіз шағын кәсіпкерлік субъектісісіз бе?	Жоқ
Өкілдің ТАӘ	ЮРИДИЧЕСКИЙ ДЕЙСТВУЮЩИЙ ЮРИДИЧЕСКИЙ
Заңды тұлға өкілінің лауазымы	
Заңды тұлға өкілінің мекенжайы	
Қазақстанның қаласы *	Есіл ауданы Таңдау
Пошта индексі *	010000
Көшенің атауы орыс тілінде *	ОРЫНБОР
Көшенің атауы қазақ тілінде	ОРЫНБОР
Үйдің/ғимараттың нөмірі *	8, Министерств, блок А, Серверный центр
Үй индексі	5
Пәтердің/кеңсенің нөмірі	
Телефон нөмірлері *	124365
Факс нөмірлері	

<< Артқа | Әрі қарай >>

Осы бетті толтырғаннан кейін «Бұдан әрі» батырмасын басыңыз.

7. Бұдан әрі жүйе Сізді «Қажетті құжаттарды тіркеңіз» бетіне жібереді. Құжатты осы бетке тіркеу үшін, оны жеке компьютерден жүйеге енгізу қажет. Түйреуіш түріндегі белгіні басыңыз.

Прикрепите необходимые документы

№	Название файла	Обязательность	Название документа
1	Заявление установленного образца	Обязательно	
2	Копия документа, удостоверяющего личность	Обязательно	
3	Документ, подтверждающий уплату в бюджет лицензионного сбора за право занятия отдельными видами деятельности	Обязательно	
4	Наличие помещения или здания на праве собственности или договора аренды, подтвержденное нотариально заверенными копиями документа, удостоверяющего право собственности на помещение (здание) или на его аренду и поэтажного плана указанного помещения (здания),заключениями СЭС	Обязательно	
5	Наличие медицинского и (или) специального оборудования, аппаратуры и инструментария, приборов, мебели, инвентаря, транспортных и других средств, согласно заявляемым подвидам медицинской деятельности	Обязательно	
6	Наличие штата медицинских работников, который подтверждается сведениями о медицинских работниках, согласно приложению к настоящим квалификационным требованиям	Обязательно	
7	Наличие соответствующего образования согласно заявляемым подвидам медицинской деятельности	Обязательно	
8	Наличие специализации или усовершенствования и других видов повышения квалификации за последние 5 лет по заявляемым подвидам медицинской деятельности	Обязательно	
9	Наличие стажа работы по специальности не менее 5 лет по заявляемым подвидам медицинской деятельности	Обязательно	
10	Наличие соответствующего сертификата специалиста	Необязательно	

Назад | Дальше

8. Нәтижесінде файлдарды енгізу терезесі ашылады. «Файлдың атауы» алаңын толтырыңыз және «шолу» батырмасы арқылы файлға жолды көрсетіңіз, одан кейін енгізу батырмасын басыңыз. Файлдарды енгізу рәсімін әрбір файлға жеке жүргізу қажет.

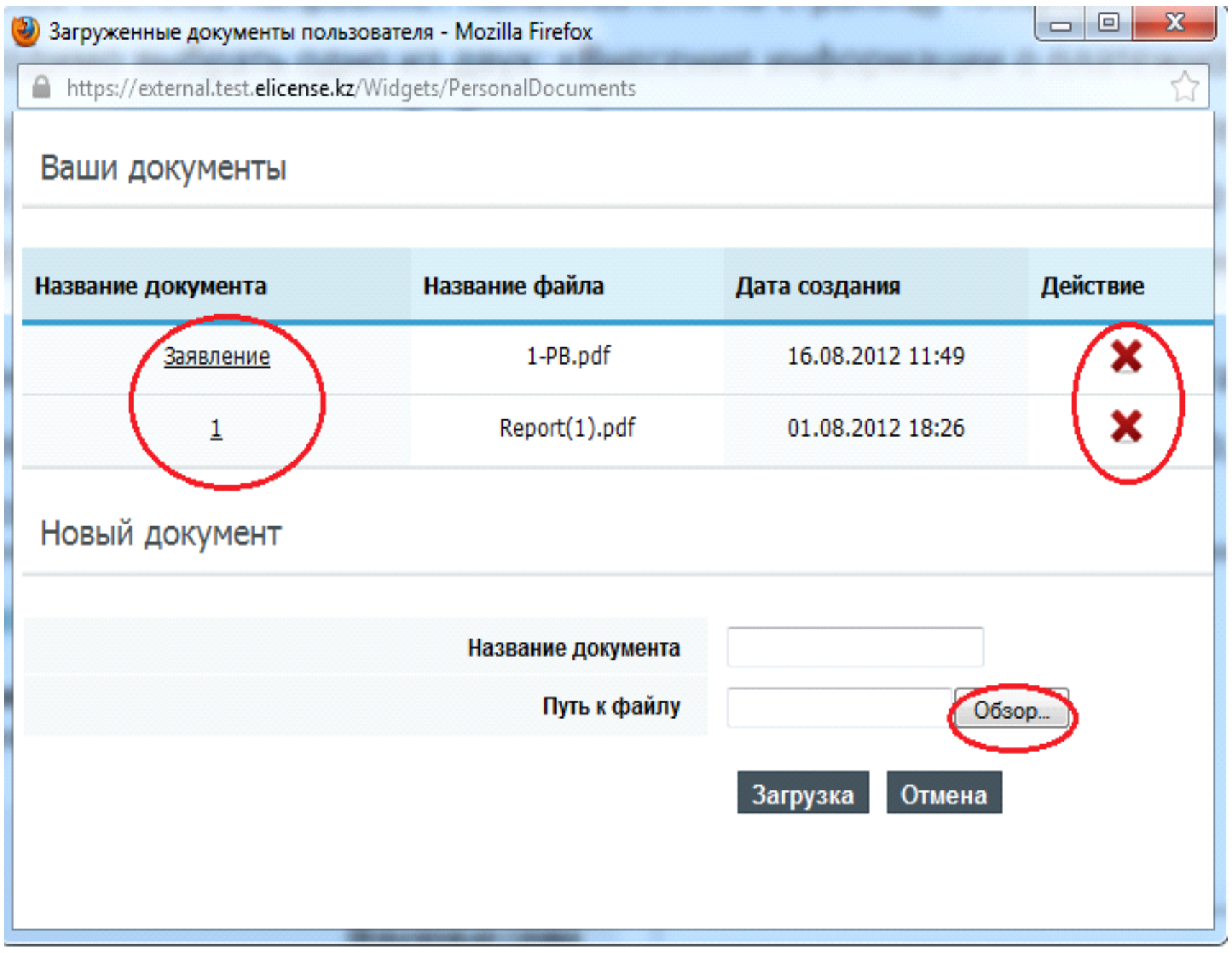

9. Файлдарды енгізгеннен кейін, құжаттарды жүйеге тіркеу рәсімін жасаңыз. Құжат атауына қарсы түйреуіш түріндегі белгіні басыңыз. Ашылған файлдарды енгізу терезесінде аттас файлды табыңыз және оны басыңыз. Құжаттарды тіркеу бетінде қанша құжат атауы көрсетілсе, сонша рет осы рәсімді жасаңыз. Осы рәсімнен кейін «Бұдан әрі» батырмасын басыңыз.

Бұдан әрі жүйе пайдаланушыны "Төлем туралы ақпарат" бетіне жолдайды.

Талап етілетін алаңдарды қажет болған жерлерде қолмен немесе анықтамалықтан алынған мәнімен толтырыңыз. Алдын ала сканерден өткізілген төлем чегінің көшірмесін тіркеңіз, "Төлем банкі" және "Салық органы" алаңын анықтамалықтан таңдаңыз.

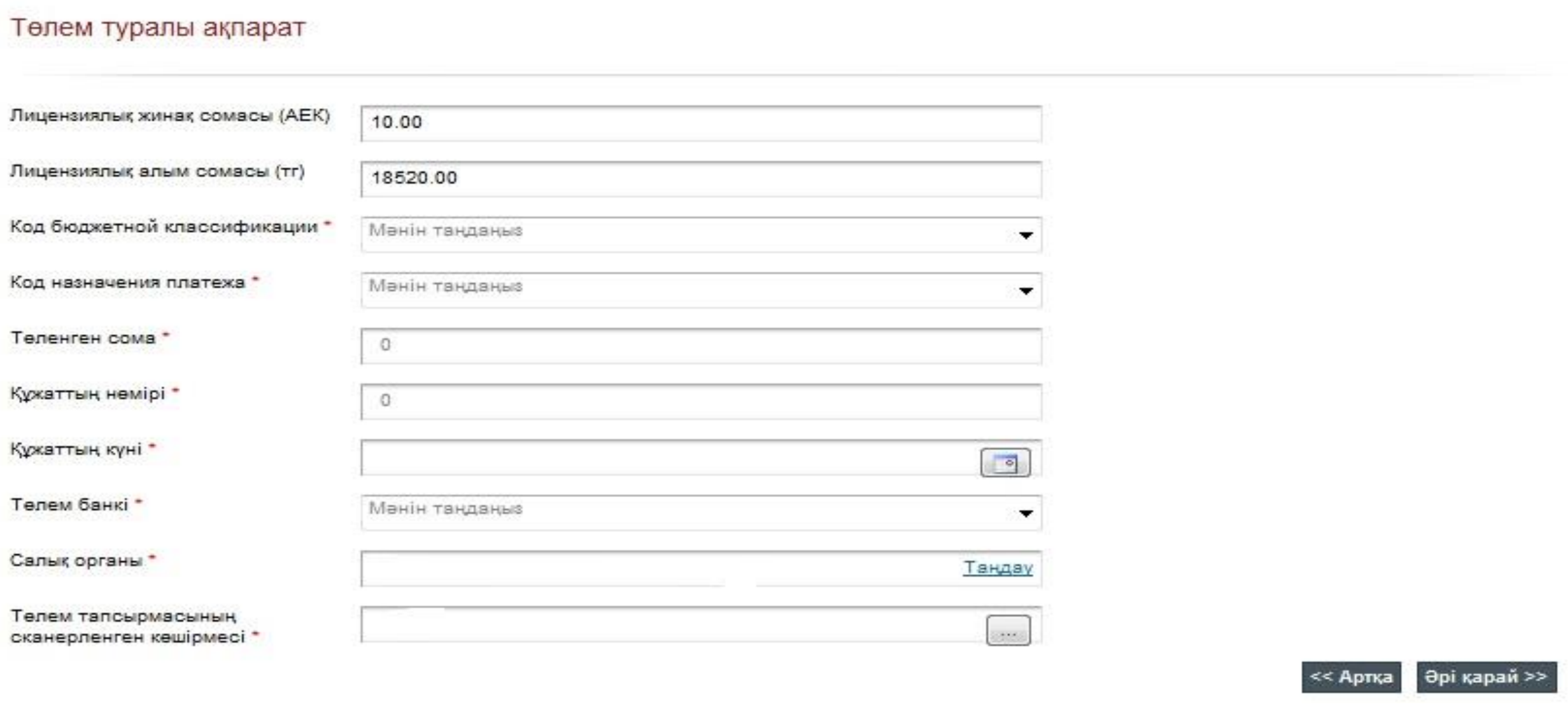

10. Өтінішке электрондық цифрлық қолтаңба қою бетінде сіздің (*.pfx - сертификат) таңдап алып:

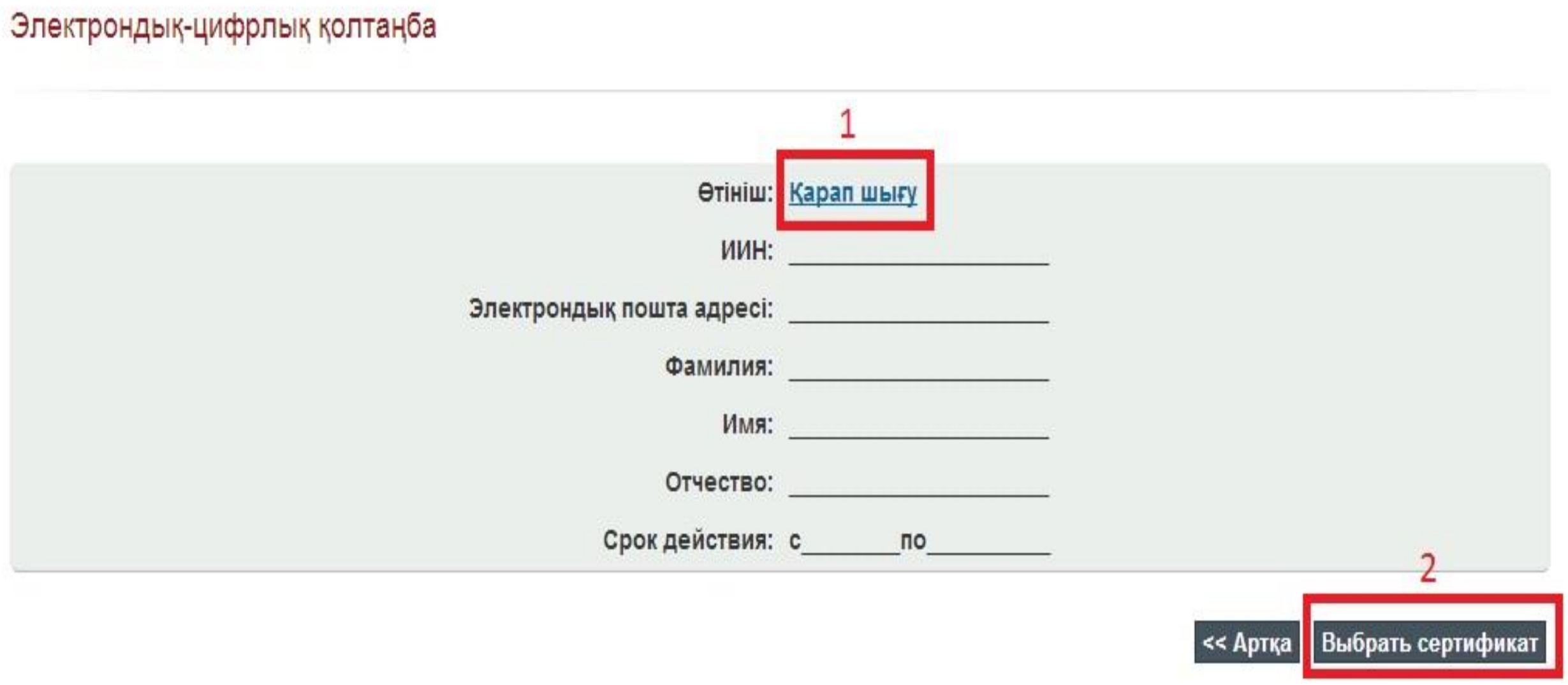

Қажетті электронды сандық қолтаңба таңдалған соң, жасырын белгіні енгізіңіз:

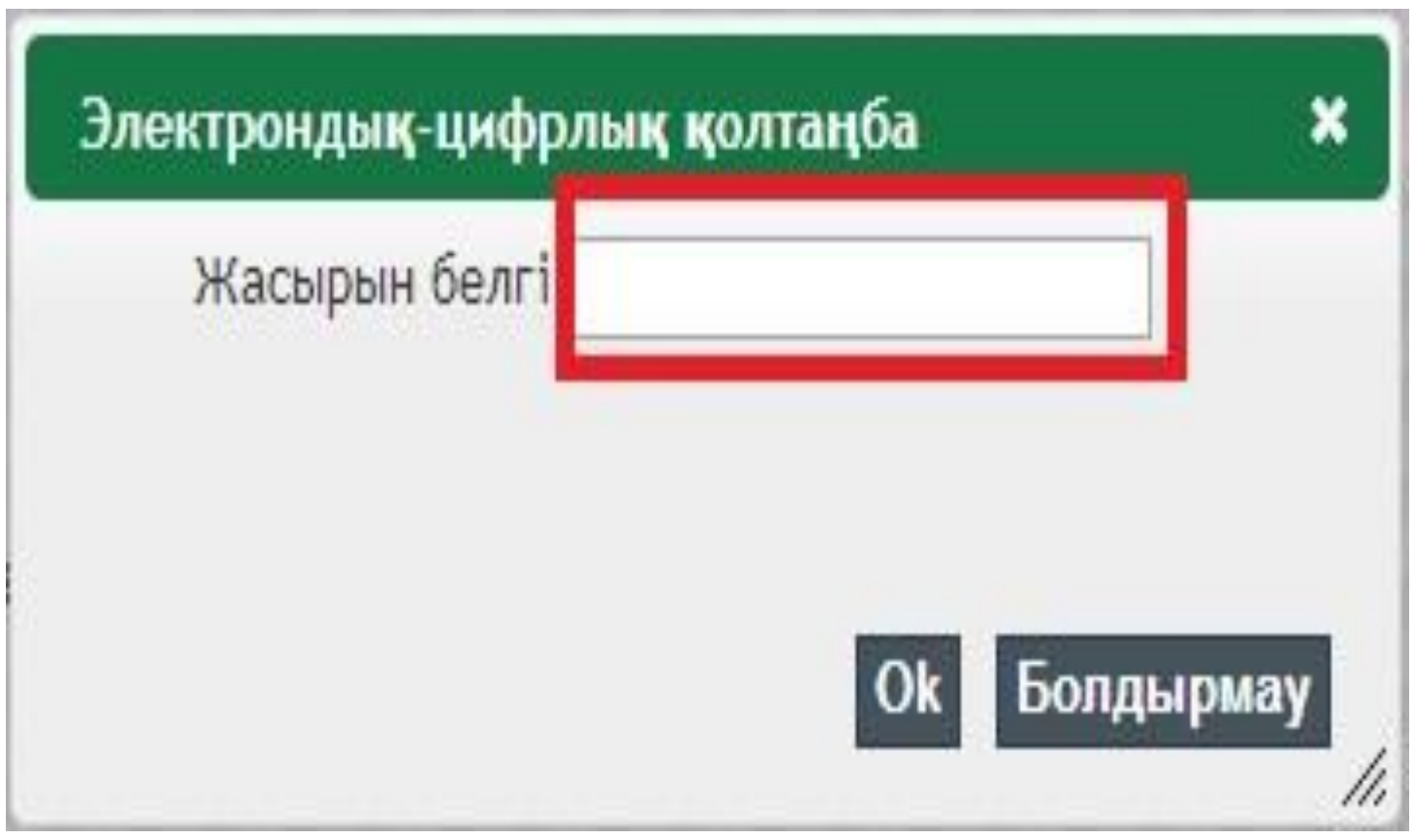

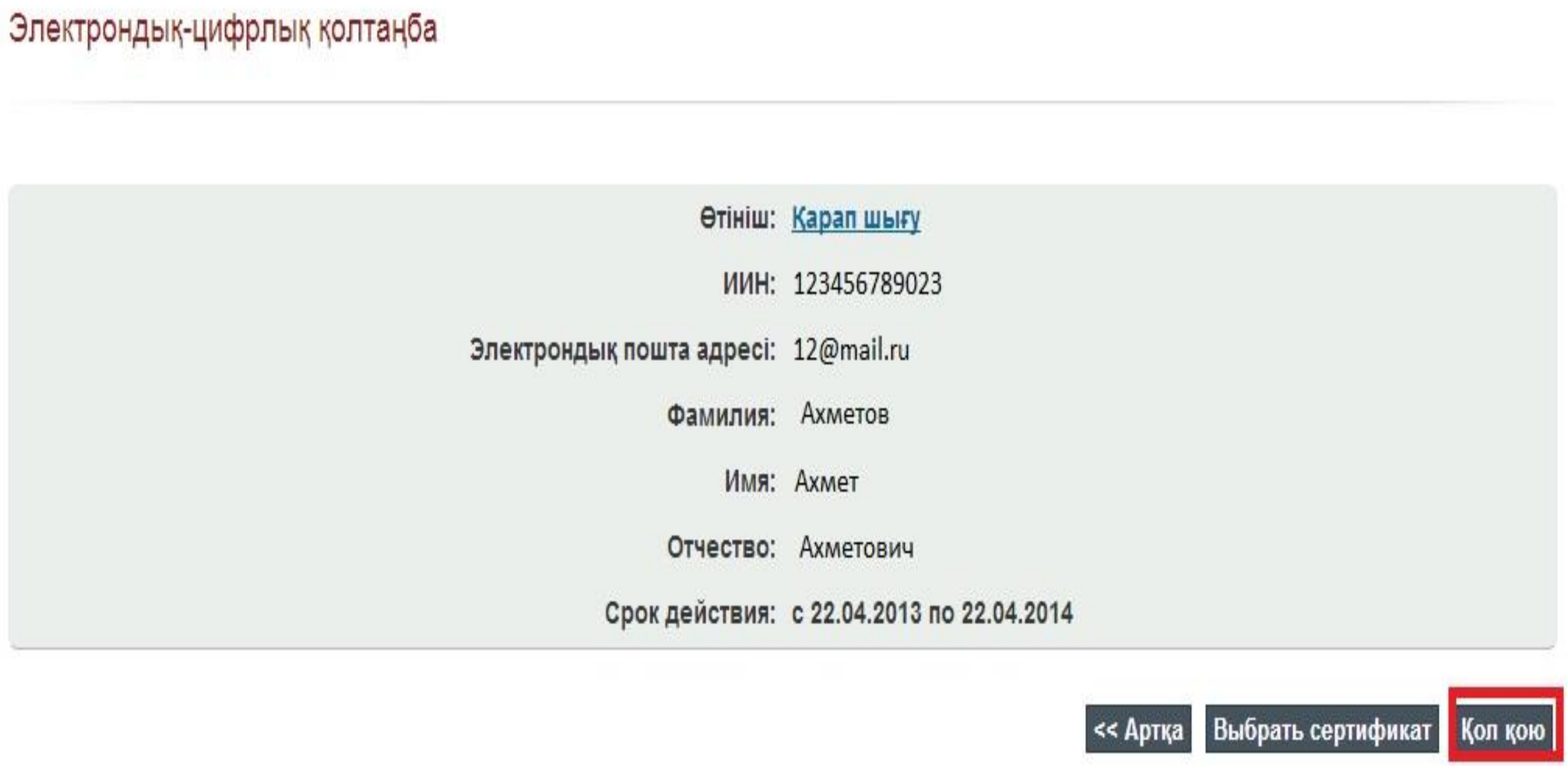

ЭЦҚдағы мәлімметтер дұрыс болса, «Қол қою» батырмасына басу қажет.

Тапсырысқа қол қойғаннан кейін жүйе пайдаланушыны «Өтініш туралы ақпарат» бетіне жөнелтеді. Өтініш туралы деректермен танысыңыз.

Информация о заявлении

Скачать документ

Номер	
Тип заявления	Заявление на выдачу лицензии/разрешения
Категория	Лицензия на экспорт
Статус	Отправлено
Заявитель	КИШКЕНТАЙ ЖАНЫЛ
Личные данные заявителя	Адрес: г.Астана (Город республиканского значения), П.ПРОМЫШЛЕННЫЙ 13,
Дата подачи	24.08.2012 15:32:58
Дата регистрации в ГО	
Лицензиар	Комитет государственной инспекции в агро-промышленном комплексе (Министерство сельского хозяйства Республики Казахстан)
Информация об оплате	Оплачено 16180.00000 тг, документ №159-2 от 23.08.2012, сумма к оплате: 16180.00000
Предназначение	Экспорт зерна
Подписано	КИШКЕНТАЙ ЖАНЫЛ, IIN851222400895, АСТАНА

Бірыңғай байланыс орталығы 1414 8-800-080-7777 ҚОҢЫРАУ ШАЛУ ТЕГІН	Порталмен жұмыс істеу бойынша кез келген сұрақтарыңыз туындаса Сіз тәулік бойы Бірыңғай байланыс орталығына келесі телефон нөмірі арқылы хабарласа аласыз! **1414** және **8-800-080-7777** Қоңырау тегін!